



Differenza negli indicatori dal penultimo all'ultimo valore



Miglioramento



Nessun cambiamento




Peggioramento

Partecipazione elettorale alle politiche (%)

Qual è la percentuale della popolazione che ha partecipato alle elezioni politiche?

2013	2018
	
79.35	76.78





Legenda

 TERAMO

Efficienza dei tribunali (Giorni)

Quanti sono i giorni di giacenza media dei procedimenti civili definiti nell'anno?

2020	2021
	
1311.00	1322



Legenda

 TERAMO