

Quanto distante  
**REGGIO DI CALABRIA**

è dal raggiungimento degli Obiettivi internazionali di sostenibilità  
(OSS)?

L'SDG portal fornisce i dati per tutte le città italiane (comuni-capoluogo di provincia). Scopri qui quali sono stati i progressi della tua città in un dato periodo di tempo e rispetto alle altre città.

Differenza negli indicatori dal penultimo all'ultimo valore



Miglioramento



Nessun cambiamento



Peggioramento

## 1 SCONFIGGERE LA POVERTÀ



### Indicatore

### Ultimo valore

Indice di sofferenza economica (%)

32.52



Individui in famiglie a bassa intensità lavorativa (%)

11.23

## 2 SCONFIGGERE LA FAME



### Indicatore

### Ultimo valore

Orti urbani (m2)

0






Obesità e obesità grave (%)

52.00




## 3 SALUTE E BENESSERE



Indicatore	Ultimo valore
Speranza di vita alla nascita (Anni)	81.337 
Speranza di vita a 65 anni (Anni)	19.6 
Morti e feriti in incidenti stradali (Numero)	3.5 
Mortalità per suicidio e autolesione intenzionale (Numero)	22 
Quoziente di mortalità infantile (Numero)	3.72 

## 4 ISTRUZIONE DI QUALITÀ



Indicatore	Ultimo valore
Indice presa in carico degli utenti dei servizi per l'infanzia (%)	0.53
Livello di competenza alfabetica (Punteggio)	183.13
Livello di competenza numerica (Punteggio)	185.33
Popolazione con la licenza di scuola media (%)	69.80
Popolazione 0-16 che frequenta servizi per l'infanzia, la prima elementare o che è iscritta ad un corso regolare di studi (%)	86.66
Scuole dotate di rampa (%)	42.60 

## 5 PARITÀ DI GENERE



Indicatore	Ultimo valore
Differenza assoluta fra tasso di occupazione maschile e tasso di occupazione femminile (%)	22.32
Livello di istruzione delle donne (%)	37.42
Donne iscritte a corsi universitari (%)	56.26

## 6 ACQUA PULITA E SERVIZI IGIENICO-SANITARI



Indicatore	Ultimo valore
Perdite di rete (%)	47.60
Popolazione residente collegata ad impianti di depurazione delle acque reflue urbane (%)	95.74
Popolazione residente servita da rete fognaria delle acque reflue urbane (%)	95.74

## 7 ENERGIA PULITA E ACCESSIBILE



Indicatore	Ultimo valore
Solare termico e fotovoltaico ogni 1000 abitanti (kW) (kW)	0.75
Pannelli solari fotovoltaici per km2 (potenza installata in kW) (kW)	36.22
Pannelli solari fotovoltaici per abitante (potenza installata in kW) (kW)	0.05

## 8 LAVORO DIGNITOSO E CRESCITA ECONOMICA



Indicatore	Ultimo valore
Reddito imponibile medio pro-capite (€)	18,657.44
NEET tra 15 e i 29 anni (%)	34,5
Uscita precoce dal sistema di istruzione e formazione (%)	8.53

## 9 IMPRESE, INNOVAZIONE E INFRASTRUTTURE



Indicatore	Ultimo valore
Mobilità offerta dal trasporto pubblico (Km)	23

## 10 RIDURRE LE DISUGUAGLIANZE



Indicatore	Ultimo valore
Indice di GINI (Valore)	0.327
Digital divide (%)	8.5

## 11 CITTÀ E COMUNITÀ SOSTENIBILI



Indicatore	Ultimo valore
Piste ciclabili (m)	0.46
PM2,5 (µg/m3)	9.90
Qualità dell'abitazione (Numero)	125.5
PM10 (µg/m3)	18,7
Inquinamento acustico (Numero)	13.1
Biossido di azoto (NO2) (µg/m3)	13,0
Superfici stradali pedonalizzate (m2)	0.08
Morti, dispersi e persone direttamente colpite da disastri (Numero)	0.5
Popolazione esposta a rischio alluvione (%)	10.2

## 12 CONSUMO E PRODUZIONE RESPONSABILI



Indicatore	Ultimo valore
Raccolta differenziata (%)	37.6
Produzione di rifiuti urbani (Kg)	314.47
Raccolta residenziale dei rifiuti (%)	95.1
Isole ecologiche (m2)	21.14
Licenze Ecolabel (%)	22.98

# 13

LOTTA CONTRO  
IL CAMBIAMENTO  
CLIMATICO



Indicatore	Ultimo valore
CO2 (Tonnellate)	6.16
Popolazione esposta a rischio alluvione (%)	10.2

# 14

VITA  
SOTT'ACQUA



Indicatore	Ultimo valore
------------	---------------

# 15

VITA  
SULLA TERRA



Indicatore	Ultimo valore
Licenze Ecolabel (%)	22.98
Verde urbano fruibile (m2)	58.0

# 16

PACE, GIUSTIZIA  
E ISTITUZIONI  
SOLIDE



Indicatore	Ultimo valore
Partecipazione elettorale alle politiche (%)	62.65
Efficienza dei tribunali (Giorni)	1367

# 17 PARTNERSHIP PER GLI OBIETTIVI



Indicatore	Ultimo valore
Accesso a banda larga (%)	71.50 
Cooperative sociali (Numero)	4.53